

Útmutató

A Nébih „Felhatalmazás Növényútlevel Kiadásra” Kurzusához

2024

Növényútlevél kurzus útmutató

Ahhoz, hogy hozzáférjünk az oktatóanyaghoz és kitölthessük a tesztet, be kell lépünk a Nébih távoktatási portáljára, és ott regisztrálnunk kell.

[Nébih Távoktatási oldal: Belépés a portálra \(gov.hu\)](https://edu.nebih.gov.hu/login/index.php) → A linkre kattintva az alábbi weblap fogad majd minket:

Nébih portál távoktatási

NFK KAPCSOLAT HASZNÁLATI ÚTMUTATÓK JELSZÓ EMLÉKEZTETŐ magyar (hu)

Nincs bejelentkezve.

Felhasználónév Jelszó

Felhasználónév Jelszó

BELÉPÉS

Elfelejtette felhasználónevét vagy jelszavát?

☐ Felhasználónév megjegyzése

BELÉPÉS VENDÉGKÉNT

Most van itt először?

Ahhoz, hogy teljesen hozzáférjen a portálhoz, először új fiókot kell létrehoznia.

ÚJ FIÓK LÉTREHOZÁSA

A bejelentkezési panel alatt látható az alábbi kis ablak.

Itt az **ÚJ FIÓK LÉTREHOZÁSA** gombra kattintva regisztrálhatunk a portálra.

A regisztrációs felületen meg kell adnunk néhány adatot ahhoz, hogy létrehozhassuk fiókunkat.

← ↻ <https://edu.nebih.gov.hu/login/signup.php?> 🔍 📄 ⌵ 📁 📌 📄 📄 📄 ...

☰ Nincs bejelentkezve. (Belépés)

nébih portál
távoktatási

NFK KAPCSOLAT HASZNÁLATI ÚTMUTATÓK JELSZÓ EMLÉKEZTETŐ magyar (hu)

NÉBIH Távoktatási oldal

Új fiók

▼ Az összes becsukása

▼ Új felhasználónév és jelszó megadása

Felhasználónév ⓘ

A jelszó kötelező eleme: legalább 8 karakter, legalább 1 számjegy

Jelszó ⓘ

▼ További részletek

E-mail cím ⓘ

E-mail (ismét) ⓘ

Vezetéknév ⓘ

Keresztnév ⓘ

Helység

NÉBIH Távoktatási oldal

Új fiók

▼ Az összes becsukása

▼ Új felhasználónév és jelszó megadása

Felhasználónév



A jelszó kötelező eleme: legalább 8 karakter, legalább 1 számjegy

Jelszó



▼ További részletek

E-mail cím



E-mail (ismét)



Vezetéknév



Keresztnév



Helység

Ország

Fontos!

A Felhasználónév nem tartalmazhat nagybetűt.

A Jelszónak legalább 8 karakterből kell állnia és legalább egy számot tartalmaznia kell.

Fontos!

Regisztrálnia a növényútlevél kiállítására felhatalmazott termelőnek vagy kereskedőnek kell.

Új fiók

▼ Az összes becsukása


▼ Új felhasználónév és jelszó megadása


Felhasználónév  novutlevel_proba
Csak kisbetűk használhatók


A jelszó kötelező eleme: legalább 8 karakter, legalább 1 számjegy

Jelszó 

▼ További részletek

E-mail cím  proba_nebih@freemail.hu

E-mail (ismét)  proba_nebih@freemail.hu
Érvénytelen e-mail cím

Vezetéknév  Próba

Keresztnév  Teszt

Hibaüzenet!

A portál különböző hibákra figyelmeztethet minket.









Felhasználónév: „Csak kisbetűk használhatók”

A felület csak kisbetűs felhasználónevet fogad el. Egy felhasználónév csak egyszer regisztrálható, így előfordulhat, hogy másikat kell választanunk, amennyiben az első ötletünk már foglalt.

E mail cím: „Érvénytelen e mail cím”

Ezt az üzenetet akkor kapjuk, ha nem töltöttük ki a mezőt, vagy ha rossz formátumban/hibásan adtuk meg az e mail címet.

▼ A felnőttképzési törvényben előírt adatok 2020

Anyja neve		<input type="text" value="Próbáné"/>
Születési ország		<input type="text" value="Magyarország"/>
Születési hely		<input type="text" value="Budapest"/>
Születési dátum (A felnőttképzési törvénynek megfelelően a születési dátum megadása kötelező!)		<input type="text" value="1991.01.01"/>
Neme		<input type="text" value="Nő"/>
Legmagasabb iskolai végzettsége		<input type="text" value="Középfokú végzettség és középfokú szakképesítés (szakgimnázium, szakké)"/>
Irányítószám		<input type="text" value="1118"/>
Regisztráció célja		<input type="text" value="Külső szakembereknek készült NÉBIH képzés elérése."/>

ÚJ FELHASZNÁLÓI AZONOSÍTÓM LÉTREHOZÁSA

MÉGSE

Az űrlapon  jelzésű kitöltendő mezők vannak.

A felnőttképzési törvény által előírt adatokat a regisztráló személy köteles megadni, amelyre a kis piros ikon figyelmeztet.

ÚJ FELHASZNÁLÓI AZONOSÍTÓM LÉTREHOZÁSA

MÉGSE

Az űrlapon  jelzésű kitöltendő mezők vannak.

Ha minden szükséges adatot megadtunk, akkor az

ÚJ FELHASZNÁLÓI AZONOSÍTÓM LÉTREHOZÁSA gombra kattintva rögzíthetjük regisztrációnkat.

A sikeres rögzítést, az itt látható üzenet jelzi számunkra. Lépünk be a regisztrációkor megadott e-mail fiókba, és olvassuk el a kapott üzenetet.

Egy e-mailt kellett kapnia proba_nebih@freemail.hu címére. A levél a regisztráció kitöltéséhez szükséges egyszerű teendőket tartalmazza. Ha továbbra is nehézségekbe ütközik, lépjen kapcsolatba a portál rendszergazdájával.

FOLYTATÁS

freemail

Új levél írása

MAPPÁK

Beérkezett 1 új

Elküldött

Piszkozatok

Spam

Kuka

Csillagozott

KEZELÉS

Címtár

Beállítások

Elsődleges mappa

NÉBIH Távoktatási oldal: fiók megerősítése

Rendszergazda Felhasználó (edu.nebih.gov.hu közvetítésével) 10:45

Tisztelt Próba Teszt!

Köszönettel megkaptuk regisztrációs szándékát a NÉBIH Távoktatási oldalán (edu.nebih.gov.hu) az Ön e-mail címével. A Nemzeti Élelmiszerlánc-biztonsági Hivatal távoktatási képzéseinek és vizsgáinak eléréséhez regisztrációja megerősítése szükséges. A megerősítéséhez kérem látogasson el a weboldalra:

https://edu.nebih.gov.hu/login/confirm.php?data=Mdvn2pYkwtQRCVz/novutlevel_proba

Általában a levelező programokban ez kék ugrópontként jelenik meg, amelyre csak kattintania kell. Ha ez nem működik, szíveskedjen bemásolni a címet a böngészőablak tetején lévő címsorba. Részletes leírás a távoktatási oldalra való belépésről a kezdőoldalon a Használati útmutatók menüpontban található. Ha további segítségre van szüksége, kérem az edu@nebih.gov.hu címre jelezze. Amennyiben a regisztrációt nem Ön kezdeményezte, elnézését kérjük és levelünket tekintse tárgytalannak. (Ez egy automatikus üzenet, kérjük, ne válaszoljon rá.)

Jó tanulást kívánok!

Üdvözlettel,
EDU rendszergazda

A visszaigazoló e-mailben található egy hosszú link, amelyre kattintva meg kell erősítenünk regisztrációs szándékunkat.

Ha ezt megtettük, akkor az alábbi üzenetet láthatjuk az oldalon. Kattintsunk a FOLYTATÁSRA.

Köszönjük, Próba Teszt

Regisztrációját visszaigazoltuk

FOLYTATÁS

Ezután a portál főoldalára jutunk, ahol a jobb oldalon felül be tudunk jelentkezni a (Belépés) gombra kattintva.

The screenshot shows the NEBIH portal homepage. At the top, there is a navigation bar with the NEBIH logo and links for 'KAPCSOLAT', 'HASZNÁLATI ÚTMUTATÓK', 'JELSZÓ EMLÉKEZTETŐ', and a language selector set to 'magyar (hu)'. The main content area features a message about the EDU system and a list of recommended courses. A login overlay is visible in the bottom-left corner, containing fields for 'Felhasználónév' (username) and 'Jelszó' (password), a 'BELÉPÉS' button, and a 'BELÉPÉS VENDÉGKÉNT' button. A blue arrow points to the 'Nincs bejelentkezve. (Belépés)' link in the top navigation bar.

https://edu.nebih.gov.hu/index.php?

Nincs bejelentkezve. (Belépés)

nébih portál
távoktatási

NFK KAPCSOLAT HASZNÁLATI ÚTMUTATÓK JELSZÓ EMLÉKEZTETŐ magyar (hu)

Az EDU rendszerben található tananyagokkal
és azok használatával kapcsolatban felmerülő kérdések esetén
az edu@nebih.gov.hu e-mail címen állunk rendelkezésre.

Ajánlott kurzusok

Munka - és tűzvédelmi ismeretek irodai munkatársaknak

Elektronikus információbiztonsági oktatás - IBSZ

Integritás, hivatássetika és korrupciómegelőzés

Munka - és tűzvédelmi ismeretek laborban dolgozók részére

Naptár

2023. december

H	K	Sze	Cs	P	Szo	V
				1	2	3
4	5	6	7	8	9	10
11	12	13	14	15	16	17
18	19	20	21	22	23	24

Felhasználónév

Jelszó

noveu_proba

BELÉPÉS

Elfelejtette felhasználónevét vagy jelszavát?

☐ Felhasználónév megjegyzése

BELÉPÉS VENDÉGKÉNT

A baloldalt látható panelen adjuk meg a regisztrációkor választott felhasználónevet és jelszót, majd kattintsunk a BELÉPÉS gombra.

Bejelentkezés után kattintsunk a bal oldalon található menü oszlopban a **Kezdőoldal** lehetőségre!

The screenshot displays the NÉBIH portal interface. On the left, a sidebar menu contains four items: 'Kezdőoldal' (Home), 'Irányítópult' (Dashboard), 'Naptár' (Calendar), and 'Saját állományaim' (My documents). A red arrow points from the 'Kezdőoldal' item to a red-bordered inset box at the bottom left. This inset box shows a magnified view of the sidebar menu, with a mouse cursor hovering over the 'Kezdőoldal' item. The main content area of the portal shows the user's profile 'Próba Ilona' with a message icon, a breadcrumb trail 'Kezdőoldal / Irányítópult / Beállítások', and a 'Beállítások' (Settings) section with three columns of links: 'Felhasználói fiók' (User account), 'Blogok' (Blogs), and 'Kitűzők' (Badges). The footer includes the NÉBIH logo and copyright information: 'Copyright © 2018 - NÉBIH Távközlés Powered by Moodle'.

A Kurzusoknál írjuk be a keresőbe a növényútlevél szót.

Kurzusok keresése

növényútlevél

MEHET



Keresési eredményként az alábbi kurzust fogjuk megkapni:

„Felhatalmazás Növényútlevél Kiadására”

The screenshot shows the NÉBIH Távoktatási oldal search results page. The browser address bar shows the URL: <https://edu.nebih.gov.hu/course/search.php?search=növényútlevél>. The page header includes the NÉBIH Távoktatási logo and navigation links: KAPCSOLAT, HASZNÁLATI ÚTMUTATÓK, JELEZŐ EMLÉKEZTETŐ, magyar (hu). The main content area displays the search results for "növényútlevél". The results section is titled "Keresési eredmények: 1" and shows a single result: "Felhatalmazás Növényútlevél Kiadására". The result includes a small image of a plant, the text "Nem pontszerző képzés", and the preparer: "Készítette: Növényvédelmi és Borászati Igazgatóság Növényvédelmi Osztály". The category is listed as "Kategória: Növényvédelem". The footer of the page includes the NÉBIH Távoktatási logo, the copyright notice "Copyright © 2018 - NÉBIH Távoktatás Powered by Moodle", and links for "Adatmegőrzés összegzése" and "Szabályzatok".

Az online kurzus oldalán megtaláljuk a felhatalmazáshoz szükséges tudásanyagot a Tananyag résznél. Az itt szereplő anyagok letölthetők és a vizsga tananyagát képezik.

nébih portál
távoktatási

NFK KAPCSOLAT HASZNÁLATI ÚTMUTATÓK JELSZÓ EMLÉKEZTETŐ magyar (hu)

Felhatalmazás Növényültetvény Kiadására

Kezdőoldal / Kurzusaim / Növényültetvény

Közlmények

Tananyag

- Növényültetvény PP audit jogi szabályozás
- Növényültetvény PP audit jogi szabályozás_letölthető tananyag
- Zárlati károsítók
- Zárlati károsítók_letölthető tananyag

Vizsgablokk

A teszt 30 kérdésből áll.
A megfelelt szint: 60 %
Vizsgázni korlátlan alkalommal lehet.

Sikeres vizsgát kívánunk!

Vizsga_2023

A TANANYAG alatt található szakmai anyag megismerése után a Vizsgablokkban található vizsga tesztsort kell kitöltenünk.

Felhatalmazás Növényútleveél Kiadására

[Kezdőoldal](#) / [Kurzusaim](#) / [Növényútleveél](#) / [Vizsgablokk](#) / [Vizsga](#)

Vizsga

A teszt 2023. november 15., szerda, 10:00 időponttól elérhető

Időkorlát: 1 óra

Pontozási módszer: Legmagasabb pont

TESZT MEGOLDÁSA MOST

◀ ZÁRLATI KÁROSÍTÓK_LETÖLTHETŐ
TANANYAG

Ugrás...

Ha rákattintottunk a vizsga tesztsorra, akkor a bal oldalon látható felületre jutunk.

Itt láthatjuk, hogy mikortól elérhető a teszt, illetve, hogy mennyi idő áll a rendelkezésünkre a kitöltéséhez.

A vizsga időkorlátja 60 perc.

Ha készenállunk, kattintsunk a **TESZT MEGOLDÁSA MOST** gombra!

23 kérdés
Még nincs rá válasz
1 közül leosztályozva
A kérdés megjelölése

A kiemelt zárlati károsítók olyan uniós zárlati károsítók, amelyek az Unió területe vonatkozásában.

Válasszon ki egyet vagy többet:

- ☐ a. gazdasági, társadalmi vagy környezeti hatásuk elhanyagolható
- ☒ b. szerepelnek a kiemelt zárlati károsítók jegyzékében és jelentősek
- ☐ c. nem állnak szabályozás alatt
- ☒ d. nincsenek jelen, illetve ismeretes, hogy elszigetelt és ritka módon vannak csak jelen

A kérdések a fent látható formában fognak megjelenni.

A baloldalon láthatjuk, hogy hányadik kérdésnél járunk, alatta, hogy választottunk-e rá, vagy megjelölhetjük a kérdést.

A kérdés maga vastag betűvel szerepel és alatta jelennek meg a válaszlehetőségek, betűkkel jelölve (a., b., c., d.,).

A képernyő jobb oldalán található egy navigációs menü. Ezen nyomon követhetjük haladásunkat a teszt megoldása közben és azt is megmutatja nekünk, hogy melyik kérdésekre adtunk, vagy épp nem adtunk választ.

A rendelkezésre álló időt is a navigációs menüben találjuk, legalul.

Teszt navigáció

1. KÉRDÉS	2. KÉRDÉS
3. KÉRDÉS	4. KÉRDÉS
5. KÉRDÉS	6. KÉRDÉS
7. KÉRDÉS	8. KÉRDÉS
9. KÉRDÉS	10. KÉRDÉS
11. KÉRDÉS	12. KÉRDÉS
13. KÉRDÉS	14. KÉRDÉS
15. KÉRDÉS	16. KÉRDÉS
17. KÉRDÉS	18. KÉRDÉS
19. KÉRDÉS	20. KÉRDÉS
21. KÉRDÉS	22. KÉRDÉS
23. KÉRDÉS	24. KÉRDÉS
25. KÉRDÉS	26. KÉRDÉS
27. KÉRDÉS	28. KÉRDÉS
29. KÉRDÉS	30. KÉRDÉS

megválaszolt kérdés

megválaszolatlan kérdés

Próbálkozás vége ...

Hátralévő idő 0:54:39

16	A válasz elmentve
17	A válasz elmentve
18	A válasz elmentve
19	Még nincs rá válasz
20	A válasz elmentve
21	A válasz elmentve
22	A válasz elmentve

Ha végig értünk a teszten, kattintsunk a **Próbálkozás vége** gombra!

Miután rákattintottunk, a portál feldobja a baloldalon látható áttekintést, itt még ellenőrizhetjük, hogy minden kérdésre adtunk-e választ.

VISSZA A PRÓBÁLKOZÁSHOZ

Hátralévő idő 0:52:42

A próbálkozást 2023. december 14., csütörtök, 13:15 időpontig le kell adni.

AZ ÖSSZES LEADÁSA ÉS BEFEJEZÉS

◀ ZÁRLATI KÁROSÍTÓK LETÖLTHETŐ TANANYAG

Ugrás...

Ha leellenőriztük és még vissza szeretnénk menni egy kérdéshez, akkor kattintsunk a **VISSZA A PRÓBÁLKOZÁSHOZ** gombra.

Ha szeretnénk ellenőriztetni a tesztsort, akkor pedig kattintsunk az **AZ ÖSSZES LEADÁSA ÉS BEFEJEZÉS** gombra.

Miután befejeztük a tesztet, az E-Learning rendszer automatikusan ellenőrzi azt, és azonnali eredményt kapunk.

A Tesztnavigálónál láthatjuk, hogy helyesen válaszoltunk-e a kérdésekre. Itt a jelölés színekkel történik. **Helyes válasz** **Helytelen válasz** **Részben helyes válasz**

Felhatalmazás Növényútlevél Kiadására

[Kezdőoldal](#) / [Kurzusaim](#) / [Növényútlevél](#) / [Vizsgablokk](#) / [Vizsga](#)

Kezdés ideje	2023. december 14., csütörtök, 12:15
Állapot	Befejezte
Befejezés dátuma	2023. december 14., csütörtök, 12:23
Felhasznált idő	7 perc 30 mp
Pontok	27/30
Pont	90 a maximum 100 közül
Visszajelzés	megfelelt

A felület megmutatja, hogy a 30-ból hány pontot szereztünk, illetve, hogy hány %-ot értünk el.

60%-tól sikeresen teljesítettük a tesztet.

A teszt ellenőrzése után van lehetőségünk megnézni, hogy melyek voltak a jó, illetve rossz válaszaink.

Tesztnavigáció

1. KÉRDÉS ✓	2. KÉRDÉS ✓
3. KÉRDÉS ✓	4. KÉRDÉS ✓
5. KÉRDÉS ✓	6. KÉRDÉS ✓
7. KÉRDÉS ✓	8. KÉRDÉS ✓
9. KÉRDÉS ✗	10. KÉRDÉS ✓
11. KÉRDÉS ✓	12. KÉRDÉS ✓
13. KÉRDÉS ✓	14. KÉRDÉS ✓
15. KÉRDÉS ✓	16. KÉRDÉS ✓
17. KÉRDÉS ●	18. KÉRDÉS ✓
19. KÉRDÉS ✗	20. KÉRDÉS ✓
21. KÉRDÉS ✓	22. KÉRDÉS ✓
23. KÉRDÉS ✓	24. KÉRDÉS ✓
25. KÉRDÉS ✓	26. KÉRDÉS ✓
27. KÉRDÉS ●	28. KÉRDÉS ✓
29. KÉRDÉS ✓	30. KÉRDÉS ✓

[Egyszerre egy oldal megjelenítése](#)
[Ellenőrzés befejezése](#)

30 kérdés

Helyes

1 közül 1
leosztályozva

A kérdés
megjelölése

07. Milyen adatokat kell benyújtani a nyilvántartásba vételhez?

Válasszon ki egyet vagy többet:

- ☒ a. a tevékenység végzésére használt telephely, földterület helye ✓
- ☒ b. nyilatkozat a tevékenységi körről, növényútleveél kiállítás illetően ✓
- ☒ c. a vállalkozó általános adatait (pl. név, cím, elérhetőség) ✓
- ☒ d. a tevékenységet érintő növények, növényi termékek és egyéb anyagok listája ✓

Ellenőrzés befejezése

◀ ZÁRLATI
KÁROSÍTÓK_LETÖLTHETŐ
TANANYAG

Ugrás...

TANÚSÍTVÁNY

Ha ezzel megvagyunk, kattintsunk a TANUSÍTVÁNY gombra, hogy letölthessük azt.

Felhatalmazás Növényútlevél Kiadására

[Kezdőoldal](#) / [Kurzusaim](#) / [Növényútlevél](#) / [Tanúsítvány](#) / [Tanúsítvány](#)

Tanúsítvány

TANÚSÍTVÁNY MEGTEKINTÉSE



Kattintsunk jobb egérgombbal a tanúsítványra, és
töltsük le azt!

◀ VIZSGA

Ugrás...



Tanúsítvány

Próba Ilona

1991.01.01

Budapest

a Nemzeti Élelmiszerlánc-biztonsági Hivatal

Felhatalmazás Növényútlevél Kiadására

elnevezésű továbbképzési programját

megfelelt

minősítéssel teljesítette.

A kiállítás dátuma: 2023. december 14.

NYMfRwODnF

A tanúsítványt nyomtassuk ki, és tegyük el, hogy egy esetleges ellenőrzés során igazolni tudjuk, hogy jogosultak vagyunk növényútlevél kiállítására. A tanúsítványt a felhatalmazás kiváltásához személyesen szükséges bemutatni az illetékes vármegyei kormányhivatalnál.

Tanúsítvány

 Tanúsítvány_2023

Korlátozott Elérhetőség feltétele: **Vizsga_2023** tartományban előírt pontszámot ér el

Jelszó emlékeztető

Elfelejtett jelszó esetén kérhetünk jelszó emlékeztetőt a felületen.

Kereshetünk felhasználónév VAGY e-mailcím alapján is.

Jelszavának visszaállításához adja meg alább felhasználónevét vagy e-mail címét. Ha szerepel az adatbázisban, e-mailt küldünk az e-mail címére, melyben tájékoztatjuk, hogy léphet be ismét.

Keresés felhasználónév alapján

Felhasználónév

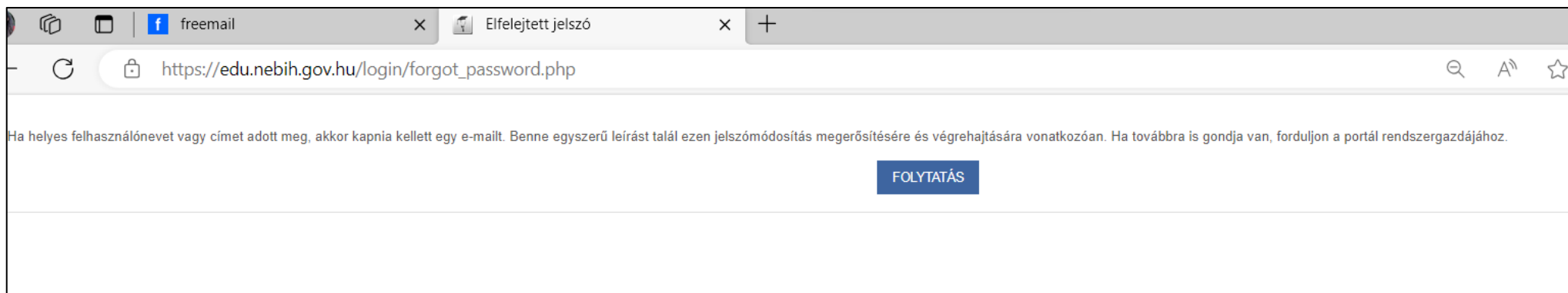
KERESÉS

Keresés e-mail cím alapján

E-mail cím

KERESÉS

E-mail címes megerősítés/ új jelszó beállítása.



Jelszó-visszaállítási kérelem érkezett a(z) NÉBIH Távoktatási oldal portálon lévő 'novutlevel_proba' fiókhhoz. A kérelem megerősítéséhez és új jelszó beállításához térjen át ide:

https://edu.nebih.gov.hu/login/forgot_password.php?token=CP7ypdywpMaMxwjfbC5jlo6Abk8FHaa

(Ez az ugrópont a kérelemtől számítva 30 percig él). Ha a kérelem nem Öntől származik, nincs tennivalója. Ha segítségre van szüksége, forduljon a rendszergazdához:

Rendszergazda Felhasználó




edu@nebih.gov.hu




Kattintsunk az e-mailben található linkre!

Alább írja be az új jelszót, majd mentse el a módosításokat.

Jelszó beállítása

Felhasználónév	novutlevel_proba	
	A jelszó kötelező eleme: legalább 8 karakter, legalább 1 számjegy	
Új jelszó		<input type="password" value="....."/>
Új jelszó (ismét)		<input type="password" value="Próbajelszó0"/> 

Az űrlapon  jelzésű kitöltendő mezők vannak.

Az e-mailben kapott link a fent látható felületre vezet minket.
Itt adhatunk meg új jelszót az elfelejtett helyett.

További információ érhető el a Nébih Növényegészségügyi aloldalon: <https://portal.nebih.gov.hu/novenyegeszsegugy>